

Bản hướng dẫn đăng ký văn bằng DUEF và DULFS

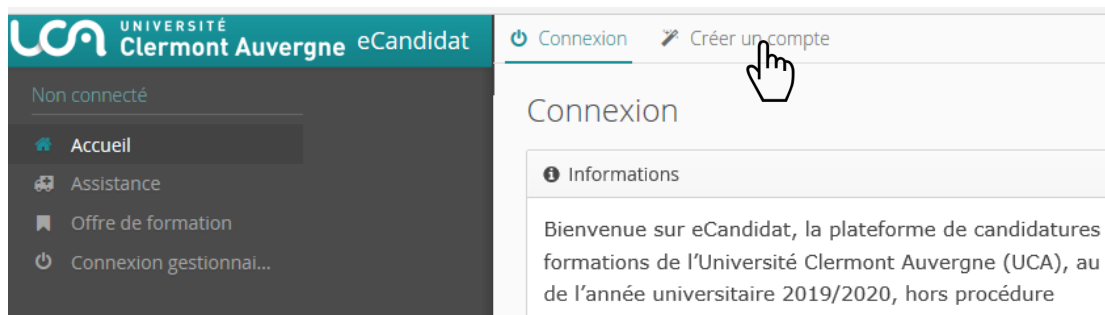
Bạn có thể tra cứu trang giới thiệu các văn bằng chứng chỉ của chúng tôi DUEF và DULFS ở địa chỉ này : <https://www.uca.fr/international/centre-fleura/formation/>

Các bạn có thể tra cứu thông tin hướng dẫn thí sinh eCandidat ở địa chỉ này : <https://ecandidat.uca.fr/docuca/GuideCandidat2019.pdf>

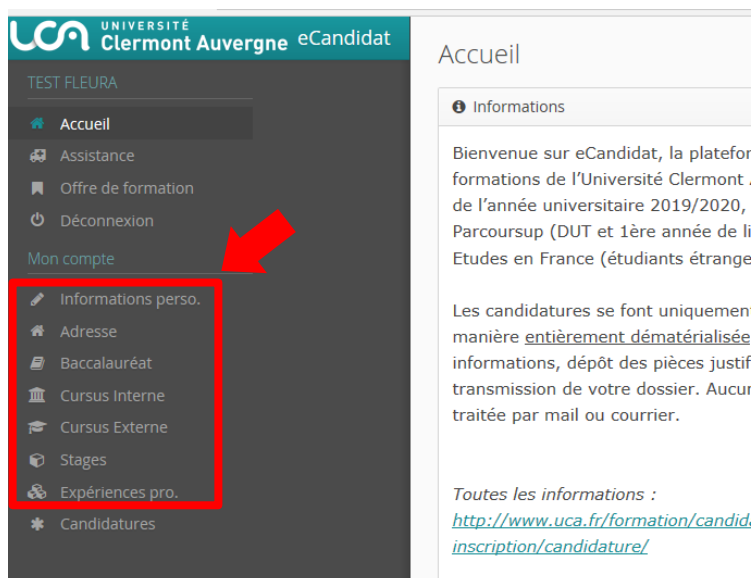
Đối với các sinh viên nước ngoài chưa đăng ký ở trường đại học Clermont Auvergne, các bạn có thể tra cứu thông tin hướng dẫn cơ bản dưới đây :

1. Mở khoản eCandidat

- Để tạo tài khoản eCandidat, bạn hãy kích chuột vào « Créer un compte » để điền tên, họ và địa chỉ hộp thư điện tử (email) của bạn.



- Bây giờ bạn sẽ nhận được email khẳng định việc mở tài khoản của bạn và link trong thư cho phép bạn xác nhận tài khoản của bạn.
- Sau đó bạn có thể sử dụng mật khẩu nhận được qua email để truy nhập vào trang mục eCandidat. Bạn cần phải điền đầy đủ thông tin cá nhân để ứng cử vào các chương trình đào tạo đã được mở. Bạn cần phải theo các bước hướng dẫn, trước tiên là điền những thông tin cá nhân, sau đó là địa chỉ...



- Bạn có thể quay lại bổ sung và thay đổi các thông tin đã khai bất kỳ lúc nào.

2. Bạn dự tuyển

- Sau khi điền xong hồ sơ, bạn có thể chọn một chương trình đào tạo mà bạn muốn đăng ký.
- Trường mục "Candidature" sẽ làm hiển thị nút "+ Nouvelle candidature" và chương trình đào tạo.








The screenshot shows the 'eCandidat' interface for 'UNIVERSITÉ Clermont Auvergne'. On the left, a sidebar menu lists various options, with 'Candidatures' highlighted by a hand icon labeled '1'. The main area is titled 'FLEURA TEST (6HFBDFF0) - Candidatures' and features a '+ Nouvelle candidature' button highlighted by a hand icon labeled '2'. Below the button is a table with columns: 'Formation', 'Date limite de retour', 'Statut du dossier', and 'Décision'.



The screenshot shows the 'Offre de formation' page. It includes a search bar and a filter button. Below, a table lists various programs. A hand icon labeled '3' points to the 'Diplômes Universitaires d'Etudes Françaises (DUEF) Semestre 1' row, which is highlighted with a red border. The table has columns: 'Titre', 'Mots clés', and 'Dates de candidature'.

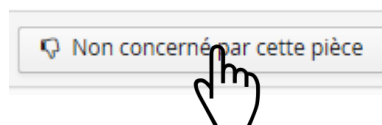
Titre	Mots clés	Dates de candidature
Centre FLEURA		
Diplôme d'université 1cycle		
DU de langue française - Chimie		Du 14/03/2019 au 08/07/2019
DU de langue française - Information et Communication		Du 14/03/2019 au 08/07/2019
DU de langue française - Informatique		Du 14/03/2019 au 08/07/2019
DU de langue française - Langue et littérature françaises		Du 14/03/2019 au 08/07/2019
DU de langue française - Mathématiques		Du 14/03/2019 au 08/07/2019
DU de langue française - Physique		Du 14/03/2019 au 08/07/2019
DU de langue française - Sciences du langage		Du 14/03/2019 au 08/07/2019
Diplômes Universitaires d'Etudes Françaises (DUEF) Semestre 1		Du 14/03/2019 au 08/07/2019
Diplômes Universitaires d'Etudes Françaises (DUEF) Semestre 2		Du 16/10/2019 au 20/12/2019

- Vào học kỳ một 2019/2020, bạn có thể chọn các văn bằng Diplômes Universitaires d'Etudes Françaises (DUEF) hoặc DU de la Langue Française et de Spécialité (DULFS). Chú ý số lượng hồ sơ cho mỗi thí sinh dự tuyển được giới hạn là 1.

- Trên màn hình tóm tắt của hồ sơ của thí sinh, mục Pièces justificatives, bạn có thể gửi các tài liệu hồ sơ đính kèm bằng PDF hoặc JPEG, mỗi tài liệu kèm không được quá 5 Mo.

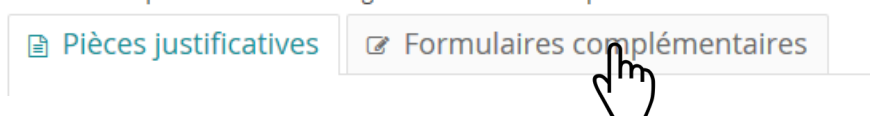
Pièce justificative	Fichier
Curriculum Vitae	
Lettre de motivation	   LM.pdf
Etudiants étrangers : Diplômes obtenus(ou attestations de réussite) ainsi que leur traduction en langue française certifiée conforme	   DU.pdf

- Để thêm một tài liệu, kích chuột vào nút 
- Để xoá một tài liệu, kích chuột vào nút 
- Có thể bạn không liên quan đến một giấy tờ yêu cầu, trong trường hợp này, kích chuột vào nút «Non concerné par cette pièce ». Ví dụ bản sao điểm của GAOKAO chỉ liên quan đến sinh viên Trung Quốc, sinh viên ở các nước khác có thể check vào « Non concerné par cette pièce ».



- **Chú ý**, bạn cần phải điền vào tờ khai « Formation envisagée 2020/2021 » mục 'Formulaires complémentaires'.

⚠ N'oubliez pas de consulter l'onglet 'Formulaires complémentaires'



- Kích chuột vào địa chỉ sau : <https://enquetes.uca.fr/index.php/535628?lang=fr&numDossier=6HFBDFE0>
- **Chọn** chuyên ngành của bạn cho đầu năm học 2020/2021 trong trường mục « type de diplôme envisagé », xem ví dụ dưới đây :

★ Type de diplôme envisagé

☐ Préparation à l'entrée dans les cursus universitaires


☐ Diplôme d'études universitaires scientifiques et techniques

☐ Diplôme Universitaire de Technologie

☐ Cursus préparatoires aux écoles d'ingénieur

☐ Licence

☐ Licence professionnelle

☒ Master
 

☐ Diplôme d'ingénieur

☐ Doctorat

☐ Études en santé

☐ Diplôme d'université

☐ Certification


☐ Préparation aux concours

★ Master

☐ Arts, lettres, langues

☐ Master Création littéraire

☐ Master Etudes Européennes et Internationales

☒ Master Langues Étrangères Appliquées (LEA)
 

☐ Master Langues, littératures et civilisations étrangères et régionales

☐ Sciences humaines et sociales

☐ Master Direction de projets ou établissements culturels

☐ Master Gestion de l'Environnement

☐ Master Ingénierie de conception

☐ Master Ingénierie de la santé

☐ Master Ingénierie nucléaire

☐ Master Mathématiques

☐ Master Mathématiques appliquées, statistiques

☐ Master Mécanique

☐ Master Microbiologie

☐ Master Physique Fondamentale et Applications

☐ Master Qualité, hygiène, sécurité

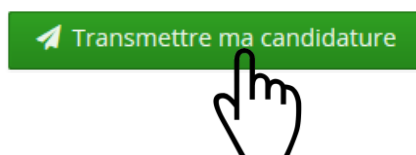
- Sau đó xác định chuyên ngành của bạn trên trang web sau : <https://www.uca.fr/formation/nos-formations/par-type-de-diplome/>

le parcours	Par exemple : Ingénierie de projet interculturel et international
l'année dans le diplôme (1, 2 ou 3)	Saisir 1 , si vous choisissez le Master 1, S'il n'y a pas de parcours dans la spécialité, ne mentionnez rien

- **Chú ý, nếu bạn chọn chuyên ngành không có ở trường Đại học Clermont Auvergne, chúng tôi không thể cấp cho bạn giấy chứng nhận chuyên ngành (tài liệu này sẽ cần thiết để xin visa).**



Để có được giấy chứng nhận chuyên ngành, bạn cần phải theo các bước trên đây.

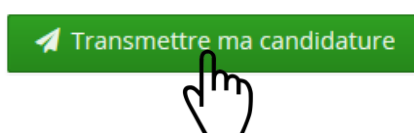
- Sau khi đã gửi tất cả những giấy tờ và bản khai điền đầy đủ, **bạn cần phải kích chuột vào « Transmettre ma candidature » để gửi hồ sơ.**



Trong trường hợp hồ sơ không đầy đủ

- Nếu bạn nhận được email "Candidature - dossier incomplet", bạn cần phải cập nhật vào eCandidat để kiểm tra lại tình trạng chứng từ hồ sơ của bạn. Trong trường mục "candidature" chọn chương trình đào tạo rồi kích chuột vào "Ouvrir". Trên màn hình, bạn có thể tra cứu tình trạng hồ sơ của bạn và nhận xét của người quản lý đã xử lý hồ sơ của bạn.


Bạn có thể bỏ đi một tài liệu bằng cách nhấn chuột vào nút này 
Sau đó bạn có thể thêm một chứng từ mới bằng cách nhấn vào nút 
Sau khi tất cả các tài liệu đã được nộp đầy đủ, **bạn đừng quên gửi lại hồ sơ.**



Chú ý tất cả những hồ sơ không chuyển sẽ không được coi là đầy đủ.

Khẳng định chương trình đào tạo đã chọn

- Khi hồ sơ của bạn nhận được trúng tuyển, bạn sẽ nhận được một email yêu cầu bạn xác nhận hoặc hủy bỏ chương trình đào tạo đã chọn. Quay trở lại trang web ecandidat, sau đó nhấp vào "Candidature", chọn chương trình đào tạo sau đó nhấp vào nút "Ouvrir". Trên màn hình hiển thị, bạn có thể xác nhận hoặc hủy bỏ.



➤ Khi bạn đã khẳng định chọn chương trình đào tạo, chúng tôi sẽ gửi cho bạn các chứng chỉ cần thiết để xin VISA :

- Chứng nhận đăng ký vào khoá học tiếng Pháp hai học kỳ (từ tháng 9 năm 2019 đến tháng 6 năm 2020),
- Chứng nhận chuyên ngành cho năm học 2020-2021.

3. Ghi chú

Chú ý ! Chương trình đào tạo dự kiến cho năm học 2020/2021 chỉ mang tính chỉ dẫn và nằm trong khuôn khổ của quy trình đăng ký của bạn vào khoá học tiếng Pháp. Sau khi đăng ký vào khoá học tiếng Pháp ở trường Đại học, bạn sẽ phải liên hệ với khoa ngành liên quan để thực hiện yêu cầu đăng ký của bạn vào chương trình học mà bạn đã chọn cho khai giảng tháng 9 năm học 2020.

Chúng tôi không cấp bất kỳ giấy chứng nhận chỗ ở nào. Để tìm chỗ ở sinh viên xin bạn vui lòng truy cập vào trang web của CROUS : <http://usine.crous-clermont.fr/>

Hoặc trang dành riêng cho chỗ ăn ở trên trang web của chúng tôi : <https://www.uca.fr/international/venir-a-l-uca/informations-pratiques/hebergement/>

4. Thông tin cần thiết

Sự đăng ký cuối cùng sẽ diễn ra **từ ngày 26 tháng 8 đến mùng 6 tháng 9 2019** tại chỗ, tại trường đại học, xin liên hệ với chúng tôi qua số điện thoại 04 73 40 85 60 để đặt lịch hẹn.

Thời khoá biểu tạm thời cho học kỳ đầu tiên 2019/2020 :

- Khoá học : từ mùng 9 tháng 9 năm 2019 đến ngày 13 tháng 12 năm 2019
- Kỳ thi : từ 14 tháng 12 đến 20 tháng 12 năm 2019.
- Đăng ký kết quả ngày 14 tháng một 2020.

Université Clermont Auvergne

Centre FLEURA – CLM

Service Scolarité - bureau 003

A l'angle des rues Paul Collomp et d'Amboise
63000 CLERMONT-FERRAND - FRANCE

Tél : 04 73 40 64 96 / Tél : 04 73 40 64 93

E-mail : centre-fleura@uca.fr